

Certificat

Pathologie Systémique Infantile
avec Atteinte Cutanée





Certificat

Pathologie Systémique Infantile avec Atteinte Cutanée

- » Modalité: en ligne
- » Durée: 6 semaines
- » Qualification: TECH Université Technologique
- » Intensité: 16h/semaine
- » Horaire: à votre rythme
- » Examens: en ligne

Accès web : www.techtute.com/fr/medecine/cours/pathologie-systemique-infantile-atteinte-cutanee

Sommaire

01

Présentation

page 4

02

Objectifs

page 8

03

Direction de la formation

page 12

04

Structure et contenu

page 18

05

Méthodologie

page 22

06

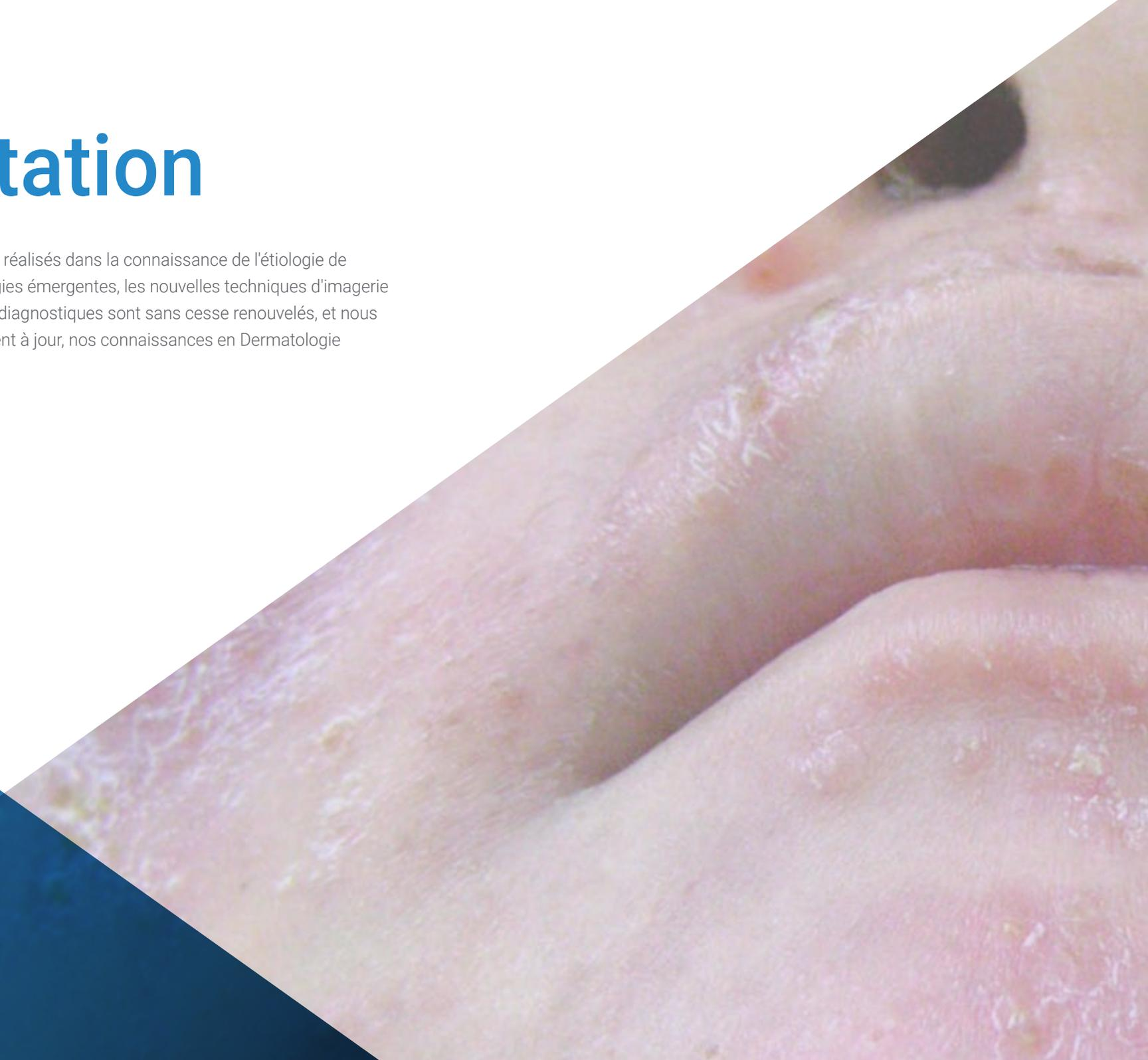
Diplôme

page 30

01

Présentation

Au niveau diagnostique, les progrès réalisés dans la connaissance de l'étiologie de chacune des maladies, les pathologies émergentes, les nouvelles techniques d'imagerie et de laboratoire et les algorithmes diagnostiques sont sans cesse renouvelés, et nous conduisent à maintenir constamment à jour, nos connaissances en Dermatologie Pédiatrique.



“

*Actualisez vos connaissances grâce à ce
Certificat en Pathologie Systémique Infantile
avec Atteinte Cutanée, de manière pratique et
adaptée à vos besoins”*

La Dermatologie Pédiatrique constitue une part importante de l'activité de soins de tout dermatologue. Dans le cas des unités spécialisées, elle peut représenter jusqu'à 100% de leur soins médicaux.

En raison des caractéristiques inhérentes à cette sous-spécialité de la dermatologie, tous les professionnels ne se sentent pas à l'aise pour prendre en charge des patients pédiatriques. Mais il est d'une importance vitale d'avoir des connaissances actualisées dans ce domaine afin de fournir des soins de qualité aux plus petits patients.



Développez vos compétences dans la prise en charge de la Pathologie Systémique Infantile grâce à ce programme"

Ce **Certificat en Pathologie Systémique Infantile avec Atteinte Cutanée** contient le programme scientifique le plus complet et le plus actuel du marché. Les principales caractéristiques sont les suivantes :

- ♦ Développement de cas cliniques présentés par des experts en Psychologie
- ♦ Le contenu graphique, schématique et éminemment pratique fournit des informations scientifiques sur les disciplines médicales indispensables à la pratique professionnelle
- ♦ Les avancées diagnostiques et thérapeutiques concernant la Pathologie Systémique Infantile avec Atteinte Cutanée
- ♦ Un système d'apprentissage interactif basé sur des algorithmes pour la prise de décision sur les situations présentées
- ♦ Avec un accent particulier sur la médecine fondée sur les faits scientifiques et les méthodologies de recherche en Urgences
- ♦ Tout cela sera complété par des cours théoriques, des questions à l'expert, des forums de discussion sur des sujets controversés et un travail de réflexion individuel
- ♦ Les contenus sont disponibles à partir de tout appareil fixe ou portable doté d'une connexion internet

“

Ce Certificat est sûrement le meilleur investissement que vous puissiez faire dans le choix d'un programme de remise à niveau pour deux raisons : en plus de mettre à jour vos connaissances en Pathologie Systémique Infantile avec Atteinte Cutanée, vous obtiendrez un diplôme de TECH Université Technologique"

Son corps enseignant comprend des professionnels de santé du domaine de la dermatologie, qui apportent leur expérience à cette formation, ainsi que des spécialistes reconnus appartenant à des sociétés scientifiques de premier plan.

Grâce à son contenu multimédia développé avec les dernières technologies éducatives, les spécialistes bénéficieront d'un apprentissage situé et contextuel. Ainsi, ils se formeront dans un environnement simulé qui leur permettra d'apprendre en immersion et de s'entraîner dans des situations réelles.

La conception de ce programme est basée sur l'Apprentissage par Problèmes. Ainsi le médecin devra essayer de résoudre les différentes situations de pratique professionnelle qui se présentent à lui tout au long du programme. Pour ce faire, le médecin sera assisté d'un innovant système de vidéos interactives, créé par des experts reconnus dans le domaine de la dermatologie et possédant une grande expérience médicale.

Ce Certificat comprend des cas cliniques réels et des exercices pour rapprocher son développement de la pratique clinique du dermatologue.

Saisissez l'occasion pour actualiser vos connaissances en Pathologie Systémique Infantile avec Atteinte Cutanée et améliorer les soins de vos patients.



02 Objectifs

L'objectif principal du programme est le développement de l'apprentissage théorique et pratique, afin que le dermatologue soit en mesure de maîtriser de manière pratique et rigoureuse la Pathologie Systémique Infantile avec Atteinte Cutanée.



“

Ce programme d'actualisation des connaissances crée un sentiment de sécurité dans l'exécution de la pratique médicale, ce qui vous aidera à vous épanouir personnellement et professionnellement”



Objectif général

- Actualiser les connaissances du dermatologue qui traite les enfants, en utilisant les dernières avancées dans le domaine de la Dermatologie Pédiatrique afin d'augmenter la qualité des soins, la sécurité du praticien et, ainsi obtenir le meilleur résultat pour le patient

Saisissez l'occasion et faites un pas en avant pour vous tenir au courant des dernières avancées en Pathologie Systémique Infantile avec Atteinte Cutanée.





Objectifs spécifiques

- ♦ Décrire les changements physiologiques de la peau du nouveau-né, afin de les comprendre et de les différencier des situations pathologiques
- ♦ Identifier les lésions bénignes et les lésions transitoires qui peuvent survenir dans la période néonatale
- ♦ Expliquer les troubles du développement possibles avec l'expression cutanée
- ♦ Déterminer les maladies auto-immunes de l'enfance et savoir appliquer à tout moment le test et le traitement les plus appropriés
- ♦ Identifier les manifestations cutanées qui, bien que peu visibles, peuvent conduire au diagnostic de pathologies systémiques avec atteinte cutanée

04

Direction de la formation

Le corps enseignant de ce programme comprend des professionnels de la santé au prestige reconnu, appartenant au domaine dermatologie, et qui apportent l'expérience de leur travail à cette formation.

Par ailleurs, des spécialistes de renom, membres de prestigieuses sociétés scientifiques internationales participent, à sa conception et à son développement.

200
51
MF:1.



16
2
1

DFOV 22.0cm
STND/I

L
1
0
0

R
1
0
1



*Découvrez les dernières avancées
en Pathologie Systémique Infantile
avec Atteinte Cutanée auprès de
professionnels de premier plan"*

Directeur invité international

Le Dr Kalyani S. Marathe est une figure de proue dans le domaine de la **Dermatologie Pédiatrique**, en particulier dans le diagnostic et la prise en charge des pathologies vulvaires. Une brillante carrière de plus de vingt ans d'expérience clinique et de soins de santé, qui l'a amenée à assumer des postes à haute responsabilité en tant que directrice de la **Division de Dermatologie**. En conséquence, et compte tenu de son engagement dans le traitement des enfants, elle est affiliée aux principaux hôpitaux pour enfants de Cincinnati, tels que le Children's National Hospital et le Cincinnati Children's Hospital Medical Center.

Marathe est ainsi devenue une spécialiste internationalement reconnue pour son excellence dans le traitement des affections cutanées touchant les enfants et les adolescents, telles que la **Dermatite Atopique**, les **Taches de Naissance**, le **Psoriasis** ou l'**Epidermolyse Bulleuse**. À cet égard, cette experte est activement impliquée dans toutes les phases du processus médical, depuis l'émission de diagnostics en milieu clinique, en passant par la réalisation de biopsies et l'exécution d'analyses de laboratoire, jusqu'à la mise en œuvre de traitements appropriés.

Outre sa carrière exceptionnelle dans les soins de santé, Mme Marathe excelle dans le domaine de la recherche, en concentrant ses efforts sur les maladies de la vulve chez les patients pédiatriques. Un domaine qui l'a amenée à participer à des essais cliniques et à témoigner de ses avancées par de nombreuses publications scientifiques dans des revues à fort impact. Ainsi, sa contribution à la connaissance des affections cutanées développées dans les parties intimes des enfants est remarquable.

Excellente communicatrice, sa passion se reflète dans son dévouement à la formation des futurs médecins. En tant que professeur associé au Département de Pédiatrie et au Département de Dermatologie de l'Université de Cincinnati, elle a reçu des prix d'enseignement pour la formation des résidents et des étudiants en médecine.



Dr Marathe, Kalyani S.

- Affiliée au Children's National Hospital et au Cincinnati Children's Hospital Medical Center
- Spécialiste en Dermatologie Pédiatrique à l'Université de Columbia
- Professeur associée au Département de Pédiatrie et au Département de Dermatologie de l'Université de Cincinnati
- Licence de Médecine de l'Ecole de Médecine de l'Université de Virginia Commonwealth

“

Grâce à TECH, vous pourrez apprendre avec les meilleurs professionnels du monde”

Direction



Dr Esteve Martínez, Altea

- ♦ Licence en Médecine et Chirurgie
- ♦ Médecin Spécialiste en Dermatologie
- ♦ Médecin Assistante du Service de Dermatologie du Consortium de l'Hôpital Général Universitaire de Valence, Espagne
- ♦ Chef de la Section de Dermatologie Pédiatrique du Consortium de l'Hôpital Général Universitaire de Valence, Espagne
- ♦ Coordinatrice du Comité des Anomalies Vasculaires du Consortium de l'Hôpital Général Universitaire de Valence, Espagne
- ♦ Membre de l'Académie Espagnole de Dermatologie et de Vénérologie Espagnole
- ♦ Vice-présidente de la Section Territoriale Valencienne de l'Académie Espagnole de Dermatologie et Vénérologie
- ♦ Membre du Groupe Espagnol de Dermatologie Pédiatrique



Dr de Lucas, Raúl

- ♦ Licence en Médecine et Chirurgie
- ♦ Médecin Spécialiste en Dermatologie
- ♦ Responsable du Service de Dermatologie du Hôpital La Paz Madrid, Espagne
- ♦ Chef de l'Unité de Dermatologie Pédiatrique
- ♦ Membre de l'Académie Espagnole de Dermatologie et de Vénérologie
- ♦ Membre du Collège Ibéro-Latino-Américain de Cryochirurgie
- ♦ Membre du CILAD
- ♦ Membre du Groupe Espagnol de Dermatologie Pédiatrique
- ♦ Membre du Groupe Européens de Dermatologie Pédiatrique

Professeurs

Dr Martin Hernández, José María

- ♦ Licence en Médecine et Chirurgie
- ♦ Médecin Spécialiste en Dermatologie
- ♦ Médecin Adjoint en Dermatologie à l'hôpital Clinique de Valence, Espagne
- ♦ Responsable du Service de Dermatologie Pédiatrique de l'Hôpital Clinique de Valence, Espagne

Dr Martínez Menchón, María Teresa

- ♦ Licence en Médecine et Chirurgie
- ♦ Médecin Spécialiste en Dermatologie
- ♦ Médecin Adjoint en Dermatologie à l' Hôpital Universitaire Virgen de la Arrixaca(Murcia)
- ♦ Responsable du Service de Dermatologie Pédiatrique de l'Hôpital Universitaire Virgen de la Arrixaca

Dr Ortega Monzón, Carmen

- ♦ Licence en Médecine et Chirurgie
- ♦ Médecin Spécialiste en Dermatologie
- ♦ Responsable du Service de Dermatologie de l'Hôpital de la Ribera Valence, Espagne
- ♦ Responsable du Service de Dermatologie Pédiatrique de l'Hôpital de la Ribera Valence, Espagne

Dr Rodríguez López, Raquel

- ♦ Licence en Médecine et Chirurgie
- ♦ Médecin Spécialiste en Dermatologie
- ♦ Médecin Assistant des Analyses Cliniques du Consortium de l'Hôpital Général Universitaire de Valence, Espagne
- ♦ Chef de la section de Génétique Médicale en Analyse Clinique du Consortium de l'Hôpital Général Universitaire de Valence, Espagne

Dr Zaragoza Ninet, Violeta

- ♦ Licence en Médecine et Chirurgie
- ♦ Médecin Spécialiste en Dermatologie
- ♦ Médecin Assistant du Service de Dermatologie du Consortium de l'Hôpital Général Universitaire de Valence, Espagne
- ♦ Chef de la Section des Allergies Cutanées et des Collagénopathies du Consortium de l'Hôpital Général Universitaire de Valence, Espagne

05

Structure et contenu

La structure des contenus a été conçue par une équipe de professionnels issus des meilleures centres et universités du monde en Pathologie Systémique Infantile avec Atteinte Cutanée, de l'importance de la formation pour répondre aux besoins des patients. Ainsi, ils se sont engagés à dispenser un enseignement de haute qualité en utilisant les nouvelles technologies éducatives.





“

Ce Certificat en Pathologie Systémique Infantile avec Atteinte Cutanée, contient le programme scientifique le plus complet et le plus actuel du marché”

Module 1. Avancées dans les Collagénopathies et les Maladies Autoinflammatoires

- 1.1. Lupus érythémateux et syndrome des antiphospholipides
 - 1.1.1. Diagnostic
 - 1.1.2. Traitement
 - 1.1.3. Avancées
- 1.2. Dermatomyosite
 - 1.2.1. Diagnostic
 - 1.2.2. Traitement
 - 1.2.3. Avancées
- 1.3. Sclérodémie
 - 1.3.1. Diagnostic
 - 1.3.2. Traitement
 - 1.3.3. Avancées
- 1.4. Autres collagénopathies
 - 1.4.1. Anéodermie
 - 1.4.2. Maladie mixte du tissu conjonctif
 - 1.4.3. Le Syndrome de Sjögren
 - 1.4.4. Polychondrite récidivante
- 1.5. Les maladies auto-inflammatoires
 - 1.5.1. Classification
 - 1.5.2. Diagnostic
 - 1.5.3. Traitement
 - 1.5.4. Avancées



Module 2. Manifestations Cutanées de Maladies Systémiques

- 2.1. Maladies hématologiques
 - 2.1.1. Histiocytose
 - 2.1.2. Leucémie cutanée
 - 2.1.3. Immunodéficiences primaires
 - 2.1.4. Maladie du greffon contre l'hôte
- 2.2. Maladies Endocriniennes et Métaboliques I
 - 2.2.1. Maladies du pancréas
 - 2.2.2. Maladies thyroïdiennes et parathyroïdiennes
 - 2.2.3. Maladies de la glande surrénale
 - 2.2.4. Maladies des gonades
- 2.3. Maladies Endocriniennes et Métaboliques II
 - 2.3.1. Syndromes de Néoplasie Endocrinienne Multiple et Syndromes Polyglandulaires Auto-Immuns
 - 2.3.2. Maladie des dépositaires
 - 2.3.3. Aminoacidurias
- 2.4. Pathologie Digestive et Nutritionnel
 - 2.4.1 Maladie inflammatoire de l'intestin
 - 2.4.2 Les Dermatoses Carentielles
- 2.5. Autres maladies systémiques avec manifestations cutanées



*Une expérience éducative unique,
clé et décisive pour stimuler votre
développement professionnel»*

05

Méthodologie

Ce programme de spécialisation offre une manière différente d'apprendre. Notre méthodologie est développée à travers un mode d'apprentissage cyclique: **le Relearning**. Ce système d'enseignement est utilisé dans les Écoles de Médecine les plus prestigieuses du monde et a été considéré comme l'un des plus efficaces par de grandes publications telles que le **New England Journal of Medicine**.



“

Découvrez le Relearning, un système qui abandonne l'apprentissage linéaire conventionnel pour vous mener à travers des systèmes d'enseignement cycliques: une façon d'apprendre qui a démontré sa grande efficacité, surtout dans les matières qui nécessitent la mémorisation"

À TECH, nous utilisons la méthode des cas

Face à une situation donnée, que doit faire un professionnel ? Tout au long du programme, vous serez confronté à de multiples cas cliniques simulés, basés sur des patients réels, dans lesquels vous devrez enquêter, établir des hypothèses et finalement résoudre la situation. Il existe de nombreux faits scientifiques prouvant l'efficacité de cette méthode. Les spécialistes apprennent mieux, plus rapidement et plus durablement dans le temps.

À TECH, vous ferez l'expérience d'une méthode d'apprentissage qui révolutionne les fondements des universités traditionnelles du monde entier.



Selon le Dr Gérvas, le cas clinique est la présentation commentée d'un patient, ou d'un groupe de patients, qui devient un "cas", un exemple ou un modèle illustrant une composante clinique particulière, soit en raison de son pouvoir pédagogique, soit en raison de sa singularité ou de sa rareté. Il est essentiel que le cas soit ancré dans la vie professionnelle, en essayant de recréer les conditions réelles de la pratique professionnelle du médecin.

“

Saviez-vous que cette méthode a été développée en 1912, à Harvard, pour les étudiants en Droit? La méthode des cas consiste à présenter aux apprenants des situations réelles complexes pour qu'ils s'entraînent à prendre des décisions et pour qu'ils soient capables de justifier la manière de les résoudre. Elle a été établie comme méthode d'enseignement standard à Harvard en 1924”

L'efficacité de la méthode est justifiée par quatre éléments clés :

1. Les médecins qui suivent cette méthode parviennent non seulement à assimiler les concepts, mais aussi à développer leur capacité mentale, grâce à des exercices d'évaluation de situations réelles et d'application des connaissances.
2. L'apprentissage est solidement traduit en compétences pratiques, ce qui permet à l'étudiant de mieux s'intégrer dans le monde réel.
3. Grâce à l'utilisation de situations issues de la réalité, les étudiants obtiennent une assimilation plus simple et plus efficace des idées et des concepts.
4. Le sentiment d'efficacité de l'effort fourni devient un stimulus très important pour l'étudiant, qui se traduit par un plus grand intérêt pour l'apprentissage et une augmentation du temps consacré à travailler les cours.



Relearning Methodology

TECH est la première Université au monde à combiner les Études de Cas avec un système d'Apprentissage 100% en ligne basé sur la répétition, qui combine 8 éléments didactiques différents dans chaque leçon.

Nous enrichissons les Études de Cas avec la meilleure méthode d'enseignement 100% en ligne : le Relearning.

Le professionnel apprendra à travers des cas réels et la résolution de situations complexes dans des environnements d'apprentissage simulés. Ces simulations sont développées à l'aide de logiciels de pointe qui facilitent l'apprentissage immersif.



Placée à l'avant-garde pédagogique mondiale, la méthode Relearning a réussi à améliorer les niveaux de satisfaction globale des professionnels qui terminent leurs études, par rapport aux indicateurs de qualité de la meilleure université en ligne (L'Université de Columbia).

Grâce à cette méthodologie, nous avons préparé plus de 250.000 médecins avec un succès sans précédent dans toutes les spécialités cliniques, quelle que soit la charge chirurgicale. Notre méthodologie d'enseignement est développée dans un environnement très exigeant, avec un corps étudiant universitaire au profil socio-économique élevé et dont l'âge moyen est de 43,5 ans.


Le Relearning vous permettra d'apprendre avec moins d'efforts et plus de performance, en vous impliquant davantage dans votre spécialisation, en développant un esprit critique, en défendant des arguments et en contrastant les opinions: une équation directe vers le succès.

Dans notre programme, l'apprentissage n'est pas un processus linéaire mais il se déroule en spirale (nous apprenons, désapprenons, oublions et réapprenons). Par conséquent, ils combinent chacun de ces éléments de manière concentrique.

La note globale du système d'apprentissage TECH est de 8.01, conformément aux normes internationales les plus élevées.



Ce programme, vous offre les meilleurs supports pédagogiques conçus spécialement pour vous :



Matériel d'étude

Tous les contenus didactiques sont créés spécifiquement par les spécialistes qui enseignent le programme, de sorte que le développement didactique soit vraiment spécifique et concret.

Ces contenus sont ensuite appliqués au format audiovisuel, pour créer la méthode de travail en ligne TECH. Tout cela avec les dernières techniques, qui offrent des cours de haute qualité dans chacun des supports mis à la disposition de l'étudiant.



Techniques et procédures chirurgicales disponibles en vidéo

TECH rapproche les étudiants des dernières techniques, des dernières avancées pédagogiques et de l'avant-garde des techniques médicales actuelles. Tout cela, avec la plus grande rigueur, expliqué et détaillé pour contribuer à l'assimilation et à la compréhension de l'étudiant. Et surtout, vous pouvez les regarder autant de fois que vous le souhaitez.



Résumés interactifs

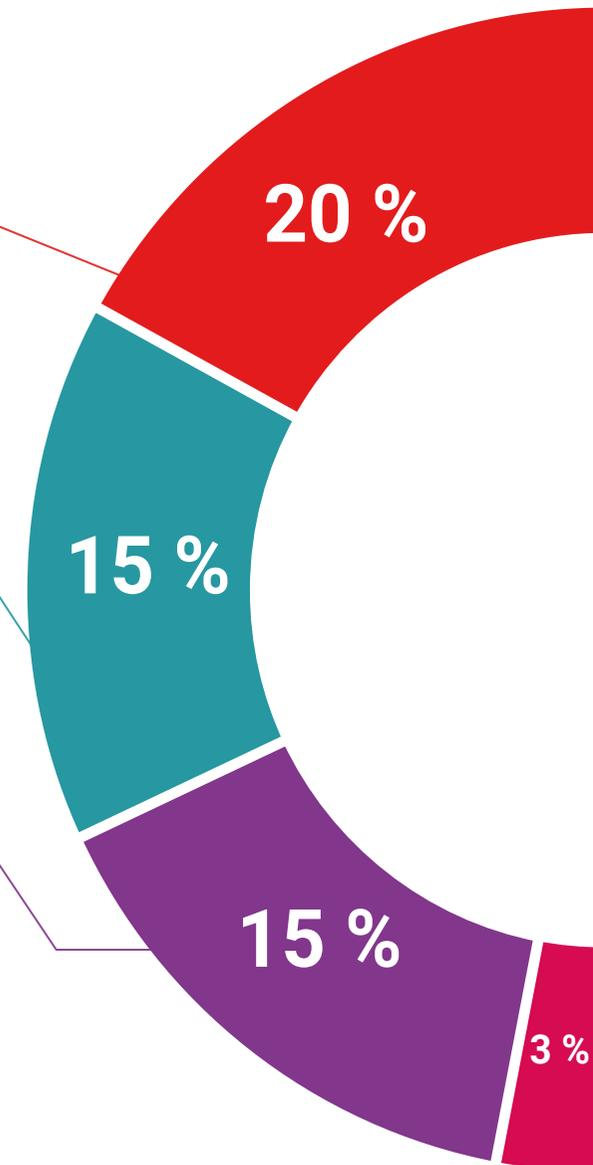
L'équipe TECH présente les contenus de manière attrayante et dynamique par des capsules multimédias qui comprennent des audios, des vidéos, des images, des diagrammes et des cartes conceptuelles afin de renforcer les connaissances.

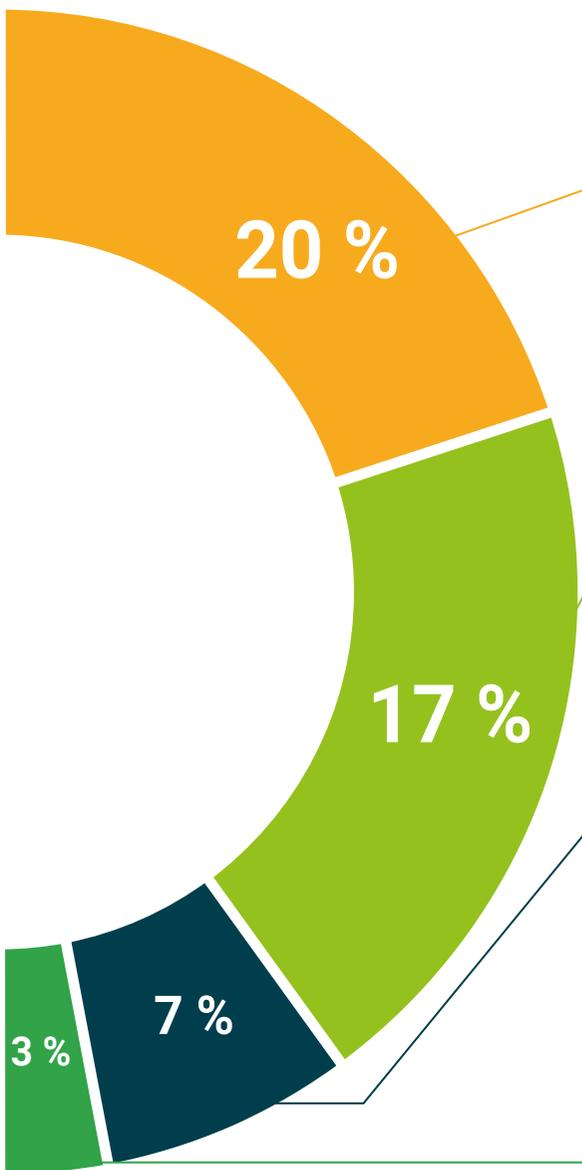
Ce système unique de formation à la présentation de contenus multimédias a été récompensé par Microsoft en tant que "European Success Story"



Lectures complémentaires

Articles récents, documents de consensus, guides internationaux. Dans notre bibliothèque virtuelle TECH, vous aurez accès à tout ce dont vous avez besoin pour compléter votre formation.





Études de cas dirigées par des experts

Un apprentissage efficace doit nécessairement être contextuel. Pour cette raison, TECH présente le développement de cas réels dans lesquels l'expert guidera l'étudiant à travers le développement de l'attention, et la résolution de différentes situations: une manière claire et directe afin d'atteindre le plus haut degré de compréhension.



Testing & Retesting

Nous évaluons et réévaluons périodiquement vos connaissances tout au long du programme, par le biais d'activités et d'exercices d'évaluation et d'auto-évaluation : vous pouvez ainsi constater vos avancées et savoir si vous avez atteint vos objectifs.



Cours magistraux

Il existe des preuves scientifiques de l'utilité de l'observation par un tiers expert. Le Learning From an Expert renforce la connaissance et le souvenir et apporte la sécurité dans nos décisions difficiles à venir.



Guides d'action rapide

TECH propose les contenus les plus pertinents, sous forme de feuilles de travail ou de guides d'action rapide. Une manière synthétique, pratique et efficace d'aider les étudiants à progresser dans leur apprentissage.



06 Diplôme

Le Certificat en Pathologie Systémique Infantile avec Atteinte Cutanée vous garantit, en plus de la formation la plus rigoureuse et actualisée, l'accès à un diplôme de Certificat délivré par TECH Université Technologique .



“

Réussissez cette spécialisation avec succès et recevez votre diplôme sans avoir à vous soucier des contraintes de déplacements et administratives”

Ce **Certificat en Pathologie Systémique Infantile avec Atteinte Cutanée** contient le programme scientifique le plus complet et le plus actuel du marché.

Après avoir réussi les évaluation, l'étudiant recevra par courrier* postal * avec accusé de réception le diplôme de **Certificat** délivré par **TECH Université Technologique**.

Le Certificat délivré par **TECH Université Technologique** exprimera la qualification obtenue dans le Certificat et répondra aux exigences communément demandées par les bourses d'emploi, les concours et les commissions évaluation carrières professionnelles.

Diplôme : **Certificat en Pathologie Systémique Infantile avec Atteinte Cutanée**

N.º heures officielles : 125



* L'Apostille de la Haye Dans le cas où l'étudiant demande que son diplôme en papier ait l'Apostille de La Haye, TECH EDUCATION fera les démarches nécessaires pour l'obtenir moyennant un coût supplémentaire.



Certificat

Pathologie Systémique Infantile
avec Atteinte Cutanée

- » Modalité: en ligne
- » Durée: 6 semaines
- » Qualification: TECH Université Technologique
- » Intensité: 16h/semaine
- » Horaire: à votre rythme
- » Examens: en ligne

Certificat

Pathologie Systémique Infantile
avec Atteinte Cutanée

