

Experto Universitario

Modelado 3D con 3D Studio Max



Experto Universitario Modelado 3D con 3D Studio Max

- » Modalidad: **online**
- » Duración: **6 meses**
- » Titulación: **TECH Global University**
- » Acreditación: **18 ECTS**
- » Horario: **a tu ritmo**
- » Exámenes: **online**

Acceso web: www.techtitute.com/informatica/experto-universitario/experto-modelado-3d-3d-studio-max

Índice

01

Presentación

pág. 4

02

Objetivos

pág. 8

03

Dirección del curso

pág. 12

04

Estructura y contenido

pág. 16

05

Metodología

pág. 22

06


Titulación

pág. 30

01

Presentación

Entre los programas punteros para la modelación tridimensional destaca el software 3D Studio Max. Cualquier profesional que se quiera dedicar a este ámbito debe conocerlo y, por supuesto, dominarlo, para responder a las necesidades de un sector que demanda expertos en diseño 3D. Esta herramienta es de significativa utilidad para los profesionales que deseen conseguir unos acabados perfectos en sus modelaciones. Esta completa capacitación permitirá conocer a la perfección todas las funcionalidades de este software, cada interfaz y controles para editar en función del modelado que se desee realizar, y también en las utilidades del motor gráfico V-Ray. Todo ello en una titulación en formato online, a la que se tendrá acceso durante los 6 meses de duración y con todos sus recursos pedagógicos disponibles en la plataforma virtual.





“

De forma online, práctica y sencilla: aprende a utilizar todas las dimensiones del software puntero en modelación tridimensional 3D Studio Max”

Este programa puntero en el ámbito del diseño y modelación tridimensional, 3DS Max, consigue llevar a un plano 3D cualquier modelado requerido. Es cada vez más común su uso en la dimensión de la producción industrial, impresiones en 3D, diseño de planos y gráficos, o desarrollo de animación y videojuegos. De cualquier manera, tener conocimientos en Modelado 3D con 3D Studio Max, es estar en la vanguardia de un sector que cada vez demanda más profesionales en este sector.

El contenido de este plan educativo hace un recorrido por las funcionalidades básicas del software, su interfaz y controles más importantes. Además, se detiene en cada tipo de edición posible con el programa para hacer cualquier modelado que se solicite. Este Experto Universitario en Modelado 3D con 3D Studio Max, también abarca el concepto de renderización de los modelados con motor VRay, el cual es una extensión de Autodesk y que permite crear *Rends* hiperrealistas.

Es indispensable que el estudiante aprenda a cambiar la configuración básica del software y también los trucos del modelado sin tener que cambiar la geometría del objeto, consiguiendo un efecto más redondeado de la superficie. Asimismo, el alumnado contará con la guía práctica y conexión constante con el cuerpo docente, expertos y profesionales de alto prestigio de su área.

Un Experto Universitario que se imparte por completo en modalidad *online*, permitiendo que el alumno organice su tiempo y ritmo de aprendizaje en función de sus actividades personales y profesionales. Gracias a la metodología de enseñanza: *Relearning* y *Learning by Doing* se consigue que el estudiante adquiera los conocimientos de forma autónoma, accediendo cuando lo requiera o necesite a los mejores recursos pedagógicos para garantizar la adquisición de las competencias y habilidades necesarias para triunfar en el mundo laboral.

Este **Experto Universitario en Modelado 3D con 3D Studio Max** contiene el programa educativo más completo y actualizado del mercado. Sus características más destacadas son:

- ◆ El desarrollo de casos prácticos presentados por expertos en el modelado 3D con 3D Studio Max
- ◆ Los contenidos gráficos, esquemáticos y eminentemente prácticos con los que está concebido recogen una información práctica sobre aquellas disciplinas indispensables para el ejercicio profesional
- ◆ Los ejercicios prácticos donde realizar el proceso de autoevaluación para mejorar el aprendizaje
- ◆ Su especial hincapié en metodologías innovadoras
- ◆ Las lecciones teóricas, preguntas al experto, foros de discusión de temas controvertidos y trabajos de reflexión individual
- ◆ La disponibilidad de acceso a los contenidos desde cualquier dispositivo fijo o portátil con conexión a internet



Consigue, a través de este programa en Modelado 3D con 3D Studio Max, controlar este software puntero incluso en su dimensión más compleja”

“

Esta capacitación desarrollada por TECH Global University es impartida con tecnología Relearning y learning by doing para fomentar el aprendizaje práctico”

El programa incluye, en su cuadro docente, a profesionales del sector que vierten en esta capacitación la experiencia de su trabajo, además de reconocidos especialistas de sociedades de referencia y universidades de prestigio.

Su contenido multimedia, elaborado con la última tecnología educativa, permitirá al profesional un aprendizaje situado y contextual, es decir, un entorno simulado que proporcionará una capacitación inmersiva programada para entrenarse ante situaciones reales.

El diseño de este programa se centra en el Aprendizaje Basado en Problemas, mediante el cual el profesional deberá tratar de resolver las distintas situaciones de práctica profesional que se le planteen a lo largo del curso académico. Para ello, contará con la ayuda de un novedoso sistema de vídeo interactivo realizado por reconocidos expertos.

El cuerpo docente te acompañará en todo el recorrido de este Experto Universitario, de forma que se garantiza el aprendizaje autónomo y eficaz.

Aprende a utilizar las configuraciones más avanzadas y complejas de 3DS Max con este Experto Universitario totalmente online.



02 Objetivos

El fin de esta capacitación es que el usuario o alumno sea capaz de desarrollar un modelo desde su creación original hasta su renderización final. Con ello, se logrará aprender a utilizar a la perfección cada herramienta que ofrece el software, utilizando elementos 2D y transformándolos en 3D o generándolos desde el inicio. Dentro de los distintos sectores que cada vez buscan más expertos en el área del diseño tridimensional, se consigue el acceso a más posibilidades laborales.



“

*Ábrete a nuevas oportunidades laborales
especializando tus conocimientos en
diseño con 3DS Max”*



Objetivos generales

- ◆ Conocer en profundidad todos los pasos para crear un modelado 3D propio de un profesional
- ◆ Conocer y entender en detalle cómo funcionan las texturas y cómo influyen en el modelado
- ◆ Dominar varios programas enfocados en el modelado, texturizado y tiempo real utilizados a día de hoy en el mundo profesional
- ◆ Aplicar los conocimientos adquiridos en la resolución de problemas de un modelado
- ◆ Saber organizar y controlar el tiempo empleado en un modelado 3D completo, aprendiendo a valorar su trabajo ante posibles empleos
- ◆ Conocer las últimas actualizaciones en el mundo del modelado y los videojuegos, aprendiendo de las herramientas más actualizadas y usadas de cada programa
- ◆ Utilizar de manera experta los conocimientos adquiridos para crear sus propios proyectos y añadirlos de forma inteligente a su portfolio
- ◆ Desarrollar los recursos de cada programa para lograr el mejor efecto para su modelado
- ◆ Estar capacitado profesionalmente para organizar un tiempo de trabajo adecuado para un empleo
- ◆ Resolver problemas complejos y tomar decisiones con responsabilidad





Objetivos específicos

Módulo 1. Modelado 3D con 3DS Max

- ◆ Conocer en profundidad la funcionalidad del programa 3DS Max
- ◆ Conocer en profundidad la interfaz del programa y sus controles
- ◆ Transformar la geometría para conseguir la forma que queremos de la manera más rápida y eficiente
- ◆ Aprender todos los efectos de los modificadores y aprender a combinarlos para conseguir un mayor efecto
- ◆ Comprender operaciones *Booleanas* y saber usarlas en nuestro beneficio
- ◆ Utilizar elementos 2D para combinarlos con nuestro 3D y así crear formas de manera más eficaz

Módulo 2. Modelado 3D con 3DS Max avanzado

- ◆ Aprender en profundidad dos formas de edición y utilizarlas según el tipo de modelado o según el objetivo
- ◆ Conocer todo tipo de edición del programa para crear cualquier tipo de modelado propuesto por el usuario
- ◆ Personalizar el programa para usarlo de la forma más rápida y eficiente según cada profesional
- ◆ Conocer y manejar las herramientas más avanzadas del programa
- ◆ Introducirse en los *Plugins* y *Scripts* para usarlos en beneficio del modelado

Módulo 3. Renderizado con motor V-Ray en 3DS Max

- ◆ Conocer en profundidad el motor V-Ray asignado al programa 3DS Max
- ◆ Configurar las opciones de render para asignar el motor de render que deseemos
- ◆ Conocer los materiales propios de V-Ray y trabajar con ellos a través de nodos
- ◆ Migrar las texturas creadas en Substance Painter al motor V-Ray
- ◆ Configurar la iluminación de nuestra escena de V-Ray
- ◆ Dar más detalles a nuestro modelo sin necesidad de cambiar ni añadir geometría
- ◆ Posicionar de forma inteligente nuestro modelo y la cámara para crear una escena interesante
- ◆ Realizar *Renders* estáticos y animados de nuestro modelo



Aprende a diseñar tridimensionalmente, desde el inicio hasta el fin, lo que necesites: modelos para impresión 3D, planos, gráficos, animaciones, videojuegos, etc.”

03

Dirección del curso

Profesionales y expertos muy bien conceptuados en su sector, forman parte del cuadro directivo y docente de este Experto Universitario, que ha sido elaborado por ellos mismos, aplicando toda su experiencia laboral y profesional al plan de estudio. Así, el estudiante no solo aprende en una dimensión teórica y práctica, sino también a desarrollar un sentido crítico profesional, gracias a la experticia compartida del cuadro docente. Además, serán los responsables de dirigir las clases de cada módulo, así como de proporcionar el material bibliográfico y prácticos en el que se evidencie detalladamente cada contenido del programa.



“

*Disfruta del aprendizaje de la mano
de un grupo de expertos del más
alto prestigio en su área”*

Dirección



Dña. Vidal Peig, Teresa

- ♦ Especialista en Artes y Tecnología (arte digital, 2D, 3D, VR y AR)
- ♦ Diseñadora y creadora de bocetos de personajes 2D para videojuegos para móvil
- ♦ Diseñadora en Sara Lee, Motos Bordy, Hebo y Full Gass
- ♦ Docente y directora de Máster en Programación de Videojuegos
- ♦ Docente en la Universidad de Girona
- ♦ Doctora en Arquitectura por la Universidad Politécnica de Cataluña
- ♦ Licenciada en Bellas Artes por la Universidad de Barcelona

Profesores

Dña. Jiménez Vaquero, Laura

- ♦ Modeladora Orgánica y de props, *grooming*, *texturing* y *shading artist*
- ♦ Modeladora 3D de Orgánico e Inorgánico en Utopia Avatars en EGO W3RLD
- ♦ Desarrollo de modelado 3D *hard surface* para campañas publicitarias en Kutuko Studio
- ♦ Desarrollo del modelado orgánico para campaña publicitaria en Nein Club
- ♦ Desarrollo de modelados 3D para interiorismo en Miltidesign
- ♦ Realización y coordinación de la exposición colectiva de mujeres "Femenino plural"
- ♦ Trabajo de imagen para animación 2D "Naturaleza Encendida" en el Real Jardín Botánico de Madrid
- ♦ Graduada en Bellas Artes por la Universidad Complutense de Madrid
- ♦ Máster en Modelado Orgánico por Lightbox Academy



04

Estructura y contenido

Este programa se ha ideado para facilitar al máximo la comprensión de la interfaz y funcionalidad del software 3DS Max. Cuenta con 3 grandes bloques de enseñanza que abarcan el modelado 3D con 3DS Max, el modelado 3D con 3DS Max Avanzado y renderizado con motor V-Ray en 3DS Max. Un completo plan de estudio que pone a disposición del alumnado todos los materiales pedagógicos, como videos de alta definición y demás materiales multimedia.






“

Este Experto Universitario da los conocimientos para un uso avanzado del software 3DS Max”

Módulo 1. Modelado 3D con 3DS Max

- 1.1. Modelado 3D con 3DS Max
 - 1.1.1. Órbita, visores y vistas
 - 1.1.2. Modos de visualización de la geometría
 - 1.1.3. *Steering Wheels*
- 1.2. Transformaciones y Geometría
 - 1.2.1. Transformaciones Interactivas y Paramétricas
 - 1.2.2. Primitivas Estándar y Extendidas
 - 1.2.3. Transformación del escalado
 - 1.2.4. *Select and Place/Select and Rotate*
 - 1.2.5. Alinear y Simetría
- 1.3. Operaciones principales
 - 1.3.1. Duplicar, Selección Interactiva y Grupos de Selección y elementos
 - 1.3.2. Capas, *Grid*, *Snap* y Punto de Pivote
 - 1.3.3. Vínculos, Sistemas de Coordenadas, acciones, vistas y aislar geometría
- 1.4. Modificadores paramétricos
 - 1.4.1. *Bend*, *Taper*, *Skew* y *Twist*
 - 1.4.2. *Stretch* y *Squeeze*
 - 1.4.3. *Ripple*, *Wave* y *Noise*
 - 1.4.4. *Spherify*, *Lattice* y *Mirror*
 - 1.4.5. *Push* y *Relax*
 - 1.4.6. *Slice*, *Shell* y *CapHoles*
- 1.5. Modificadores de deformación libre
 - 1.5.1. Modificadores FFD
 - 1.5.2. FFD Cyl
 - 1.5.3. FFD Box
- 1.6. Objetos de composición
 - 1.6.1. Operaciones Booleanas. *Boolean* y *ProBoolean*
 - 1.6.2. Dispersión de Objetos. *Scatter*
 - 1.6.3. Morfismo. *Morph*





- 1.7. Formas 2D. *Splines*
 - 1.7.1. *Splines* y sus opciones
 - 1.7.2. La línea y tipos de Vértice
 - 1.7.3. Subobjeto Vértice, Segmento y *Spline*
- 1.8. Formas 2D. *Splines* avanzado
 - 1.8.1. *Spline* Editable y uso del *Grid* y del *Snap* para crear formas 2D
 - 1.8.2. Modificadores paramétricos, FFD y Booleans con *Splines*
 - 1.8.3. *Splines* extendidas y la sección
- 1.9. Modificadores de *Spline*
 - 1.9.1. Extrude
 - 1.9.2. *Bevel*
 - 1.9.3. *Sweep*
 - 1.9.4. *Lathe*
- 1.10. Objetos de composición. *Splines*
 - 1.10.1. *Loft*
 - 1.10.2. *Terrain*
 - 1.10.3. *Shape Merge*

Módulo 2. Modelado 3D con 3DS Max avanzado

- 2.1. Edición de mallas. Edición Poligonal
 - 2.1.1. Edición Poligonal. *EditablePoly* y *EditPoly*
 - 2.1.2. Paneles, selección y selección flexible
 - 2.1.3. Modificador *TurboSmooth*, *MeshSmooth* y HSMS
- 2.2. Edición de mallas. Geometría
 - 2.2.1. Edición de vértices, arista y borde
 - 2.2.2. Edición de Polígono, Elemento y Geometría
 - 2.2.3. Geometría. Planos de corte y añadido de resolución
- 2.3. Edición de mallas. Grupos de selección
 - 2.3.1. Alineado y Visibilidad de Geometría
 - 2.3.2. Selección. Subobjetos, IDs material y Grupos de suavizado
 - 2.3.3. Subdivisión de superficie y Pintado de Vértices

- 2.4. Edición de mallas. *Surface*
 - 2.4.1. Desplazamiento de geometría y Pincel de Deformación
 - 2.4.2. Modo Plano y *EditableMesh*
 - 2.4.3. *Splines+Surface*
- 2.5. Edición de mallas avanzado
 - 2.5.1. *EditablePatch*
 - 2.5.2. *Model Sheet* y *Setup* para el modelado
 - 2.5.3. Simetría. Calco y *Symmetry*
- 2.6. Personalización de usuario
 - 2.6.1. Herramienta *Display Floater* y *Panel Display*
 - 2.6.2. Propiedades de Objeto y Preferencias
 - 2.6.3. Personalización IU. *ShortCuts*, menús y colores
 - 2.6.4. Configuración de visores
- 2.7. Distribución de objetos
 - 2.7.1. Vista Ortográfica
 - 2.7.2. Herramienta de espaciado y *SnapShot*
 - 2.7.3. Herramienta de clonado y alineado
 - 2.7.4. Matrices. *Array*
- 2.8. Operaciones geométricas
 - 2.8.1. Combinación poligonal y paramétrica
 - 2.8.2. Combinación poligonal y formas
 - 2.8.3. Combinación poligonal y *boolean*
 - 2.8.4. Combinación poligonal, spline, paramétrica y *boolean*
- 2.9. Otras herramientas
 - 2.9.1. *Loops*, restricciones y división de aristas
 - 2.9.2. *Isoline* y colapsar modificadores
 - 2.9.3. Contador de polígonos y tipos de optimización
- 2.10. *Plugins* y *Scripts*
 - 2.10.1. *Plugins* y *Scripts*. *Grass-o-matic*
 - 2.10.2. Creación de hierbas y fibras con *Grass-o-matic*
 - 2.10.3. *Plugin Greeble*
 - 2.10.4. *Script Voronoi*. *Fracture*

Módulo 3. Renderizado con motor V-Ray en 3DS Max

- 3.1. Asignación del Motor de *Render* V-Ray
 - 3.1.1. Preparación del espacio de *Render*
 - 3.1.2. Opciones del *Setup* de *Render* y asignar *Render*
 - 3.1.3. Optimizar tiempo de *Render*
- 3.2. Iluminación y creación de luces
 - 3.2.1. Iluminación a 3 puntos
 - 3.2.2. Configuración de luces
 - 3.2.3. *Render Region*
- 3.3. Creación y aplicación de materiales
 - 3.3.1. Materiales V-Ray
 - 3.3.2. Configuración de los materiales V-Ray
 - 3.3.3. *Self-Illumination*
- 3.4. De Substance Painter a V-Ray
 - 3.4.1. Conectar nodos y ajustes del material
 - 3.4.2. *Presets* de exportación
 - 3.4.3. Configurar Smart Material en V-Ray
- 3.5. Detalles y posicionamiento en la escena
 - 3.5.1. Aplicación de las sombras según la posición del modelo
 - 3.5.2. Ajustar modelo y silueta
 - 3.5.3. Base metálica
- 3.6. Redondeado de superficies
 - 3.6.1. *V-RayEdgeTex*
 - 3.6.2. Funcionalidad y configuración
 - 3.6.3. Renderizado con y sin redondeado
- 3.7. Campo de visión
 - 3.7.1. La Cámara y el Plano
 - 3.7.2. Apertura de la cámara
 - 3.7.3. Campo de visión



- 3.8. *Ambient Occlusion* e Iluminación Global
 - 3.8.1. GI y *Render Elements*
 - 3.8.2. V-RayExtraTex y V-RayDirt
 - 3.8.3. Multiplicador de la Iluminación Global
- 3.9. Renderizado de un fotograma estático
 - 3.9.1. Ajustar valores de *Render*
 - 3.9.2. Guardar renderizado final
 - 3.9.3. Composición del *Ambient Occlusion*
- 3.10. Renderizado de una secuencia
 - 3.10.1. Animación de la cámara
 - 3.10.2. Opciones de renderizado para secuencia
 - 3.10.3. Montaje de fotogramas para la secuencia

“

¿A qué esperas? Matricúlate ya y ábrete a las posibilidades laborales de un sector al alza”

05 Metodología

Este programa de capacitación ofrece una forma diferente de aprender. Nuestra metodología se desarrolla a través de un modo de aprendizaje de forma cíclica: **el Relearning**.

Este sistema de enseñanza es utilizado, por ejemplo, en las facultades de medicina más prestigiosas del mundo y se ha considerado uno de los más eficaces por publicaciones de gran relevancia como el ***New England Journal of Medicine***.



“

Descubre el Relearning, un sistema que abandona el aprendizaje lineal convencional para llevarte a través de sistemas cíclicos de enseñanza: una forma de aprender que ha demostrado su enorme eficacia, especialmente en las materias que requieren memorización”

Estudio de Caso para contextualizar todo el contenido

Nuestro programa ofrece un método revolucionario de desarrollo de habilidades y conocimientos. Nuestro objetivo es afianzar competencias en un contexto cambiante, competitivo y de alta exigencia.

“

Con TECH podrás experimentar una forma de aprender que está moviendo los cimientos de las universidades tradicionales de todo el mundo”



Accederás a un sistema de aprendizaje basado en la reiteración, con una enseñanza natural y progresiva a lo largo de todo el temario.



El alumno aprenderá, mediante actividades colaborativas y casos reales, la resolución de situaciones complejas en entornos empresariales reales.

Un método de aprendizaje innovador y diferente

El presente programa de TECH es una enseñanza intensiva, creada desde 0, que propone los retos y decisiones más exigentes en este campo, ya sea en el ámbito nacional o internacional. Gracias a esta metodología se impulsa el crecimiento personal y profesional, dando un paso decisivo para conseguir el éxito. El método del caso, técnica que sienta las bases de este contenido, garantiza que se sigue la realidad económica, social y profesional más vigente.

“*Nuestro programa te prepara para afrontar nuevos retos en entornos inciertos y lograr el éxito en tu carrera*”

El método del caso ha sido el sistema de aprendizaje más utilizado por las mejores escuelas de Informática del mundo desde que éstas existen. Desarrollado en 1912 para que los estudiantes de Derecho no solo aprendiesen las leyes a base de contenidos teóricos, el método del caso consistió en presentarles situaciones complejas reales para que tomaran decisiones y emitieran juicios de valor fundamentados sobre cómo resolverlas. En 1924 se estableció como método estándar de enseñanza en Harvard.

Ante una determinada situación, ¿qué debería hacer un profesional? Esta es la pregunta a la que te enfrentamos en el método del caso, un método de aprendizaje orientado a la acción. A lo largo del curso, los estudiantes se enfrentarán a múltiples casos reales. Deberán integrar todos sus conocimientos, investigar, argumentar y defender sus ideas y decisiones.

Relearning Methodology

TECH aúna de forma eficaz la metodología del Estudio de Caso con un sistema de aprendizaje 100% online basado en la reiteración, que combina elementos didácticos diferentes en cada lección.

Potenciamos el Estudio de Caso con el mejor método de enseñanza 100% online: el Relearning.

En 2019 obtuvimos los mejores resultados de aprendizaje de todas las universidades online en español en el mundo.

En TECH aprenderás con una metodología vanguardista concebida para capacitar a los directivos del futuro. Este método, a la vanguardia pedagógica mundial, se denomina Relearning.

Nuestra universidad es la única en habla hispana licenciada para emplear este exitoso método. En 2019, conseguimos mejorar los niveles de satisfacción global de nuestros alumnos (calidad docente, calidad de los materiales, estructura del curso, objetivos...) con respecto a los indicadores de la mejor universidad online en español.



En nuestro programa, el aprendizaje no es un proceso lineal, sino que sucede en espiral (aprender, desaprender, olvidar y reaprender). Por eso, se combinan cada uno de estos elementos de forma concéntrica. Con esta metodología se han capacitado más de 650.000 graduados universitarios con un éxito sin precedentes en ámbitos tan distintos como la bioquímica, la genética, la cirugía, el derecho internacional, las habilidades directivas, las ciencias del deporte, la filosofía, el derecho, la ingeniería, el periodismo, la historia o los mercados e instrumentos financieros. Todo ello en un entorno de alta exigencia, con un alumnado universitario de un perfil socioeconómico alto y una media de edad de 43,5 años.


El Relearning te permitirá aprender con menos esfuerzo y más rendimiento, implicándote más en tu capacitación, desarrollando el espíritu crítico, la defensa de argumentos y el contraste de opiniones: una ecuación directa al éxito.

A partir de la última evidencia científica en el ámbito de la neurociencia, no solo sabemos organizar la información, las ideas, las imágenes y los recuerdos, sino que sabemos que el lugar y el contexto donde hemos aprendido algo es fundamental para que seamos capaces de recordarlo y almacenarlo en el hipocampo, para retenerlo en nuestra memoria a largo plazo.

De esta manera, y en lo que se denomina Neurocognitive context-dependent e-learning, los diferentes elementos de nuestro programa están conectados con el contexto donde el participante desarrolla su práctica profesional.



Este programa ofrece los mejores materiales educativos, preparados a conciencia para los profesionales:



Material de estudio

Todos los contenidos didácticos son creados por los especialistas que van a impartir el curso, específicamente para él, de manera que el desarrollo didáctico sea realmente específico y concreto.

Estos contenidos son aplicados después al formato audiovisual, para crear el método de trabajo online de TECH. Todo ello, con las técnicas más novedosas que ofrecen piezas de gran calidad en todos y cada uno los materiales que se ponen a disposición del alumno.



Clases magistrales

Existe evidencia científica sobre la utilidad de la observación de terceros expertos.

El denominado Learning from an Expert afianza el conocimiento y el recuerdo, y genera seguridad en las futuras decisiones difíciles.



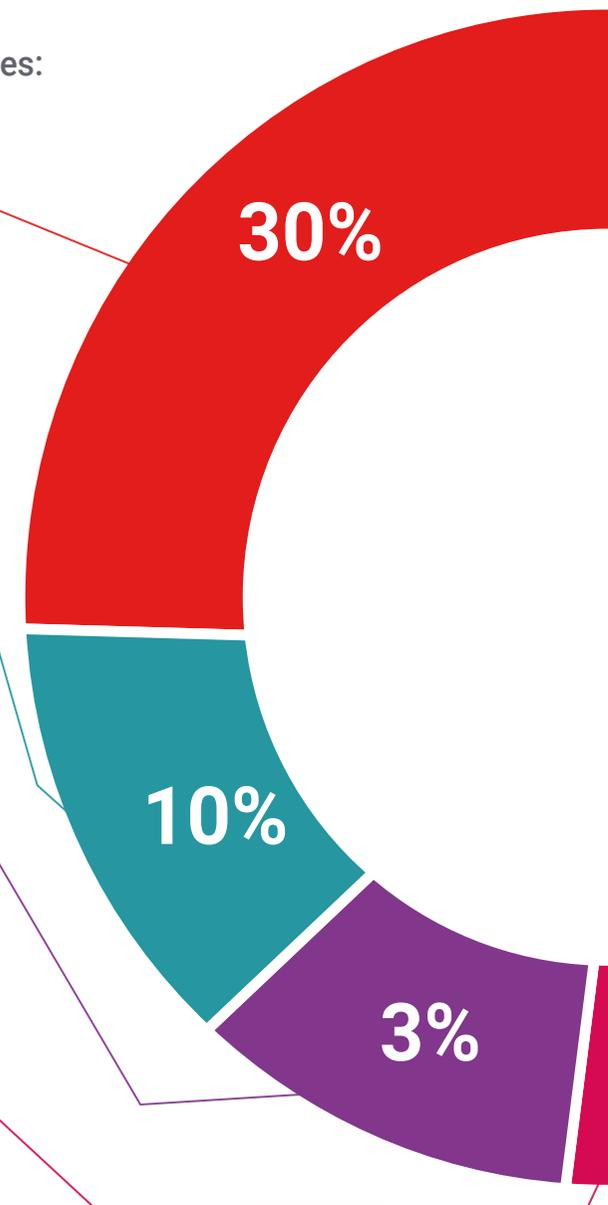
Prácticas de habilidades y competencias

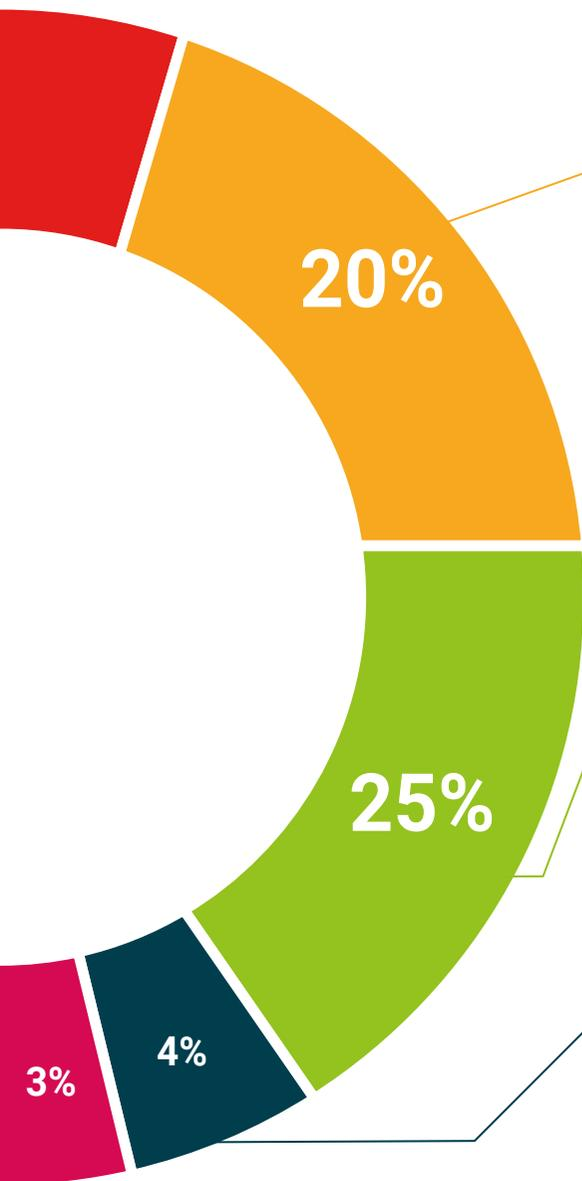
Realizarán actividades de desarrollo de competencias y habilidades específicas en cada área temática. Prácticas y dinámicas para adquirir y desarrollar las destrezas y habilidades que un especialista precisa desarrollar en el marco de la globalización que vivimos.



Lecturas complementarias

Artículos recientes, documentos de consenso y guías internacionales, entre otros. En la biblioteca virtual de TECH el estudiante tendrá acceso a todo lo que necesita para completar su capacitación.





Case studies

Completarán una selección de los mejores casos de estudio elegidos expresamente para esta titulación. Casos presentados, analizados y tutorizados por los mejores especialistas del panorama internacional.



Resúmenes interactivos

El equipo de TECH presenta los contenidos de manera atractiva y dinámica en píldoras multimedia que incluyen audios, vídeos, imágenes, esquemas y mapas conceptuales con el fin de afianzar el conocimiento.

Este exclusivo sistema educativo para la presentación de contenidos multimedia fue premiado por Microsoft como "Caso de éxito en Europa".



Testing & Retesting

Se evalúan y reevalúan periódicamente los conocimientos del alumno a lo largo del programa, mediante actividades y ejercicios evaluativos y autoevaluativos para que, de esta manera, el estudiante compruebe cómo va consiguiendo sus metas.



06

Titulación

El Experto Universitario en Modelado 3D con 3D Studio Max garantiza, además de la capacitación más rigurosa y actualizada, el acceso a un título de Experto Universitario expedido por TECH Global University.



“

Supera con éxito este programa y recibe tu titulación universitaria sin desplazamientos ni farragosos trámites”

Este programa te permitirá obtener el título propio de **Experto Universitario en Modelado 3D con 3D Studio Max** avalado por **TECH Global University**, la mayor Universidad digital del mundo.

TECH Global University, es una Universidad Oficial Europea reconocida públicamente por el Gobierno de Andorra (*boletín oficial*). Andorra forma parte del Espacio Europeo de Educación Superior (EEES) desde 2003. El EEES es una iniciativa promovida por la Unión Europea que tiene como objetivo organizar el marco formativo internacional y armonizar los sistemas de educación superior de los países miembros de este espacio. El proyecto promueve unos valores comunes, la implementación de herramientas conjuntas y fortaleciendo sus mecanismos de garantía de calidad para potenciar la colaboración y movilidad entre estudiantes, investigadores y académicos.

Este título propio de **TECH Global University**, es un programa europeo de formación continua y actualización profesional que garantiza la adquisición de las competencias en su área de conocimiento, confiriendo un alto valor curricular al estudiante que supere el programa.

Título: **Experto Universitario en Modelado 3D con 3D Studio Max**

ECTS: **18**

N.º Horas Oficiales: **450 h.**





Experto Universitario Modelado 3D con 3D Studio Max

- » Modalidad: online
- » Duración: 6 meses
- » Titulación: TECH Global University
- » Acreditación: 18 ECTS
- » Horario: a tu ritmo
- » Exámenes: online

Experto Universitario

Modelado 3D con 3D Studio Max

